KABOOM Spelling

Wat heb je nodig?

- spelkaartjes
- 2 schrijfbordjes
- 2 stiftjes

Spelregels

- Leerling 1: Pak een kaartje van de stapel. Lees het kaartje voor.
- Leerling 2: Schrijf het woord op het schrijfbordje.
- Leerling 1: Controleer of het juist geschreven is. Juist? Leerling 2 krijgt het kaartje.
 Fout? Steek het kaartje onderaan de stapel.
- Leerling 2 is aan de beurt.

Speciale kaartjes



Je krijgt 2 kaartjes van je tegenspeler!



Steek 2 kaartjes onderaan de stapel!

Wie is de winnaar?

De leerling met de meeste kaartjes!









































































Krboom

SPELLING

wp 🤹



KABOOM

FELLING

wp 7

NPA







KABOOM

S PELLANG

WP 7













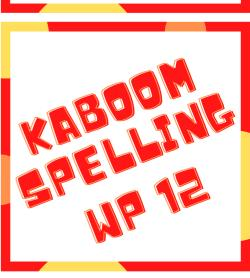

























KABOOM



KABOOM











KABOOM

SPELLANG

NP 17



KRBOOM

FELLING

NP 14











KABOOM

FELLING

NP 17









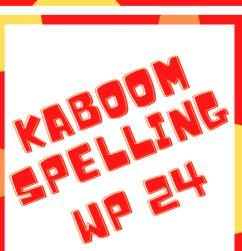


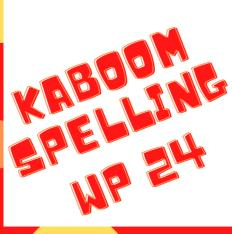















KABOOM













VOOR HET DOWNLOADEN VAN MIJN BESTANDEN

Leuk dat je mijn bestand gedownload hebt! Je kunt het bestand gratis gebruiken. Het bestand delen mag enkel met vermelding van mijn Facebookgroep of Instagram. Alle inhoud is beschermd door © Juf Fanny!



Juf Fanny



Juf_Fanny



www.juf-fanny.be

Veel plezier!

